





черв'ячок




пір'я

ім'я



хлоп'ята

стерв'ятник



м'яч



п'ять


бур'ян



Підкресли апостроф у поданих словах.

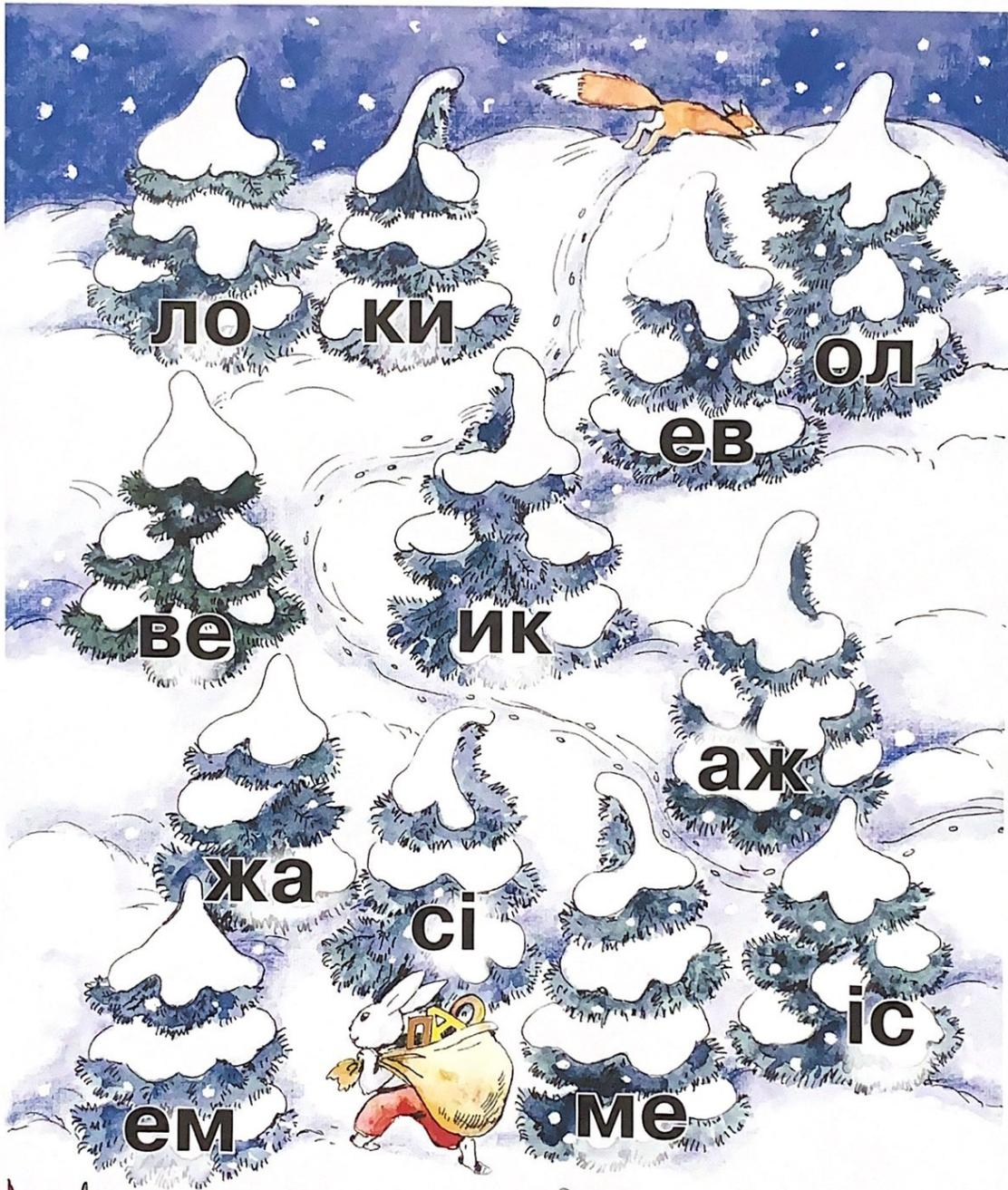
РОЗДІЛ IV

Переходимо до закритих складів




Домалюй метеликам крильця, з'єднавши пунктирну лінію.

Після виконання завдання нехай дитина прочитає пари складів і порівняє їх.



З'єднай ялинки, на яких є склади з однаковими буквами.
Дитина має з'єднати склади **ло** – **ол**, **ки** – **ик** тощо. Після виконання завдання нехай дитина прочитає склади.




Склади з паличок склади: ША – АШ, НУ – УН, ХИ – ИХ, ТЕ – ЕТ, ПІ – ІП, ЛА – АЛ.


Після виконання завдання нехай дитина прочитає склади.



Знайди в кімнаті картку з такими самими буквами, яку ти тримаєш у руках.


Роздайте дітям картки, на яких написані склади **ма, мо, му, не, ни, ні**. У кімнаті розташуйте картки, на яких написані склади **ам, ом, ум, ен, ин, ін**. Дитина має знайти склад **ма – ам, мо – ом** тощо.





Виріж абрикоси зі складами **а***.

Дитина має вирізати абрикоси зі складами **аб, ар, ан, ал, ав**.
Після виконання завдання нехай дитина прочитає склади.




Виріж одяг Івасика й одягни його.

Дитина має вирізати одяг зі складами **ім**, **іп**, **ів**, **іж**, **іл**. Після виконання завдання нехай дитина прочитає склади.



Знайди миску мишеняти (***я**) і кота (**Я***). Зроби це за допомогою ліній.

Дитина має з'єднати мишеня (***я**) зі складами **ця, дя, ля, ся, мя** і кота (**Я***) зі складами **ял, яц, ям, яд, ял**. Після виконання завдання нехай дитина прочитає склади.



Розфарбуй пір'їни, які належать страусу Ему (Е*).

Дитина має з'єднати страуса (Е*) і пір'їни ел, ет, ек, ег, ед. Після виконання завдання нехай дитина прочитає склади.